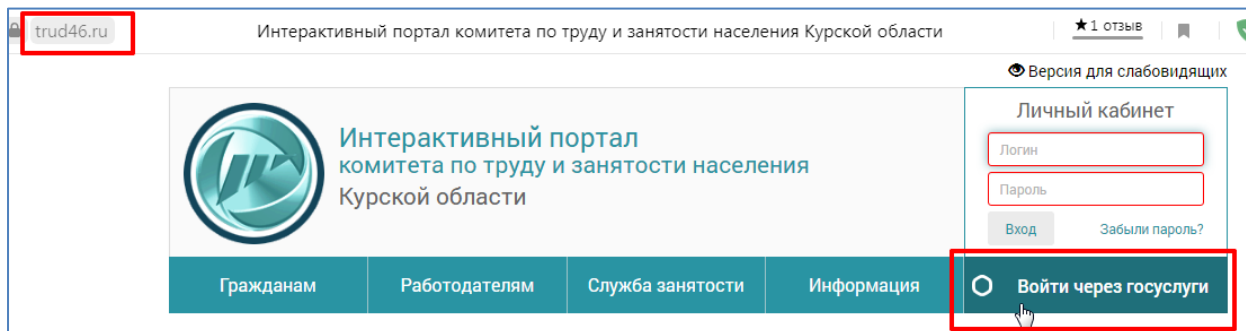


# Инструкция по регистрации граждан в целях поиска подходящей работы на интерактивном портале комитета по труду и занятости населения Курской области


ШАГ 1. Зайдите на интерактивный портал комитет по ссылке <https://trud46.ru> и выберите пункт «Войти через госуслуги».




ШАГ 2. Далее будет осуществлен переход на сайт Госуслуг, где необходимо ввести ваши учётные данные на портале Госуслуг, выбрать пункт «Войти».

A screenshot of the login page on the Gosuslugi portal. The title is 'Вход' (Login) for the 'Интерактивный портал СЗН Курской области'. There are two tabs: 'Телефон или почта' (selected) and 'СНИЛС'. Below the tabs is a text input field for 'Мобильный телефон или почта' containing the number '79190748702'. Below that is a password input field with a red box around it, showing masked characters and a 'Показать' (Show) button. There is a checkbox for 'Чужой компьютер' (Someone else's computer). At the bottom is a large blue 'Войти' (Login) button with a red box around it, and a link 'Я не знаю пароль' (I don't know my password) below it.





ШАГ 3. Если Вы зарегистрированы на сайте Госуслуг и правильно ввели логин и пароль, то попадете в личный кабинет интерактивного портала комитета. Выбрать пункт «Содействие в поиске подходящей работы».



Интерактивный портал  
комитета по труду и занятости населения  
Курской области

Личный кабинет  
  
Выйти

ГражданамРаботодателямСлужба занятостиИнформация



Главная / Личный кабинет

Личный кабинет

УслугиОбращенияУведомленияЧерновикиНастройкиИзбранные вакансии

Выберите цель Вашего обращения

Государственные услуги гражданам

Содействие в поиске подходящей работы

Информирование о положении на рынке труда субъекта РФ

Участие в оплачиваемых общественных работах Данная услуга Вам не доступна. Обратитесь, пожалуйста, в Службу занятости населения.

Временное трудоустройство Данная услуга Вам не доступна. Обратитесь, пожалуйста, в Службу занятости населения.

Профессиональное обучение и дополнительное профобразование Данная услуга Вам не доступна. Обратитесь, пожалуйста, в Службу занятости населения.

Запись на прием в службу занятости

#### ШАГ 4. Заполнить сведения о заявителе и подтвердить «Далее».

1

Сведения о заявителе

2

Сведения об образовании

3

Сведения о трудовой деятельности

4

Пожелания

Личные данные

Фамилия \*

Имя \*

Отчество

Гражданство \*

Дата рождения \*

Пол

Семейное положение

Удостоверение личности

Российская Федерация

Женский

Не задано

Паспорт РФ , Выдан , ОУФМС России по Курской области в ЦАО город

Контактные данные

Адрес регистрации

Адрес места жительства

Телефон

Адрес электронной почты

РОССИЯ, 305000,

☒ Совпадает с адресом регистрации

РОССИЯ, 305000,

+

Рекомендовано к заполнению. В случае необходимости сотрудник СЗН сможет связаться с Вами для уточнения возникших вопросов

ОтменитьДалее

## ШАГ 5. Заполнить сведения об образовании и подтвердить «Далее».

1 Сведения о заявителе

2 Сведения об образовании

3 Сведения о трудовой деятельности

4 Пожелания

### Сведения об образовании

|                                   |  |
|-----------------------------------|--|
| Образование                       | Высшее, дипломированный специалист                                   |
| Образовательное учреждение        | Курский государственный Университет                                  |
| Дата окончания                    | 02.06.2010   |
| Уровень образовательной программы | Высшее   |
| Форма обучения                    | Очная  |
| Профессия по образованию          | Введите профессию  |
| Специальность по образованию      | Математическое обеспечение и администрирование информационных систем |

### Дополнительные навыки

|                              |              |
|------------------------------|--------------|
| Знание иностранных языков    | <div>+</div> |
| Уровень владения компьютером |              |
| Водительское удостоверение   |              |

Назад

Далее

ШАГ 6. Заполнение полей осуществляется путём выбора сведений из справочников. Принцип заполнения такой: а) внести информацию об образовании, б) выбрать нужное значение из справочника.

Специальность по образованию

Дополнительные навыки

Знание иностранных языков

Уровень владения

1. нажимаем на поле ввода и начинаем писать первые буквы

математич|

2. выбираем нужный пункт

Физико-математические науки  
Прикладная математика и информатика  
**Математическое обеспечение и администрирование информационных систем**  
Образование и педагогика  
Физико-математическое образование  
Бакалавр физико-математического образования  
Магистр физико-математического образования

## ШАГ 7. Заполнить сведения о трудовой деятельности и подтвердить «Далее».

1 Сведения о заявителе

2 Сведения об образовании

3 Сведения о трудовой деятельности

4 Пожелания

### Основные периоды трудовой деятельности

Профессия

Введите профессию

×

—

Период работы с

дд.мм.гггг

по

дд.мм.гггг

☐ По настоящее время

Профессия

Введите профессию

×

—

Период работы с

дд.мм.гггг

по

дд.мм.гггг

☐ По настоящее время

+

3. добавить дополнительный период

информация рекомендуема к заполнению. Данная информация увеличивает Ваш рейтинг при поиске работодателем требуемых соискателей.

### Сведения о последнем месте работы

Профессия, квалификация

Введите профессию

×

Период работы с

дд.мм.гггг

по

дд.мм.гггг

Назад

Далее

Если Вы ранее не работали, то оставляем поля незаполненным!

## ШАГ 8. Заполнить страницу «Пожелание».

1

Сведения о заявителе

2

Сведения об образовании

3

Сведения о трудовой деятельности

4

Пожелания

### Пожелания

Желаемые профессии, квалификации \*

✖ Программист

Восстановить значения по умолчанию

Должность

Сфера деятельности

✖ Должности специалистов, общие для всех сфер деятельности

X

Зарботная плата (руб.) от

50000

Характер работы

Временная

Особенность

Дистанционная работа

Режим работы

Не задан

Дополнительные пожелания

☐ Согласен на трудоустройство в другой местности

☒ Согласен на обработку и передачу работодателям моих персональных данных в соответствии с Федеральным законом от 27 июля 2006 года № 152-ФЗ "О персональных данных"

### Самостоятельно найденные вакансии

Прошу рассмотреть возможность собеседования с работодателем по вакансиям размещенным на портале:

Номер вакансии/Описание \*

№ вакансии

★

—

+

если есть такие поля, то закрываем на "минус"

ШАГ 9. На последней странице прикрепить документы (перечень см. ниже), выбрать центр занятости по месту регистрации и подать заявление.

The screenshot shows a web form with two main sections. The first section, titled 'Документы' (Documents), contains a text block explaining that documents are accepted as photos. Below this is a red box labeled '1. добавляем документы' (1. adding documents) which contains a folder icon. To the right of this box is a 'Готово' (Ready) button with a checkmark. Below the folder icon is a table showing two uploaded files: 'image-1.png' and 'IMG-20200331-WA0000.jpg', both with a status of '100%' and a close button. Below the table is a note: 'Разрешена загрузка файлов в форматах jpeg (jpg), png, pdf и объёмом не более 2 МБ. Общее количество файлов не должно превышать 10.' The second section, titled 'Центр занятости получения услуги' (Service center for obtaining services), contains a dropdown menu with the text 'ЦЗН города Курска и Курского района Железнодорожный округ'. Below the dropdown is a red box labeled '2. выбираем центр занятости по месту регистрации' (2. we choose the employment center by place of registration). Below this section is a checkbox with a checkmark, labeled '3. ставим галочку "я проинформирован"' (3. we put a checkmark "I am informed"). Below the checkbox is a text block: 'Я проинформирован о том, что в соответствии с постановлением Правительства РФ от 07.09.2012 № 891 для оказания услуги "Сдействие в поиске работы" при необходимости я буду зарегистрирован в целях поиска подходящей работы в государственном учреждении службы занятости населения.' At the bottom left is a 'Назад' (Back) button, and at the bottom right is a 'Подать заявление' (Submit application) button, both highlighted with red boxes.

Документы

В связи с проведениями ограничительных мероприятий с целью борьбы с распространением коронавирусной инфекции на территории РФ прием всех необходимых документов осуществляется в виде фото (электронных образов).

1. добавляем документы

Готово ✓

|                         |      |   |
|-------------------------|------|---|
| image-1.png             | 100% | × |
| IMG-20200331-WA0000.jpg | 100% | × |

Разрешена загрузка файлов в форматах jpeg (jpg), png, pdf и объёмом не более 2 МБ.  
Общее количество файлов не должно превышать 10.

Центр занятости получения услуги

ЦЗН города Курска и Курского района Железнодорожный округ

2. выбираем центр занятости по месту регистрации

☒ Я проинформирован о том, что в соответствии с постановлением Правительства РФ от 07.09.2012 № 891 для оказания услуги "Сдействие в поиске работы" при необходимости я буду зарегистрирован в целях поиска подходящей работы в государственном учреждении службы занятости населения.

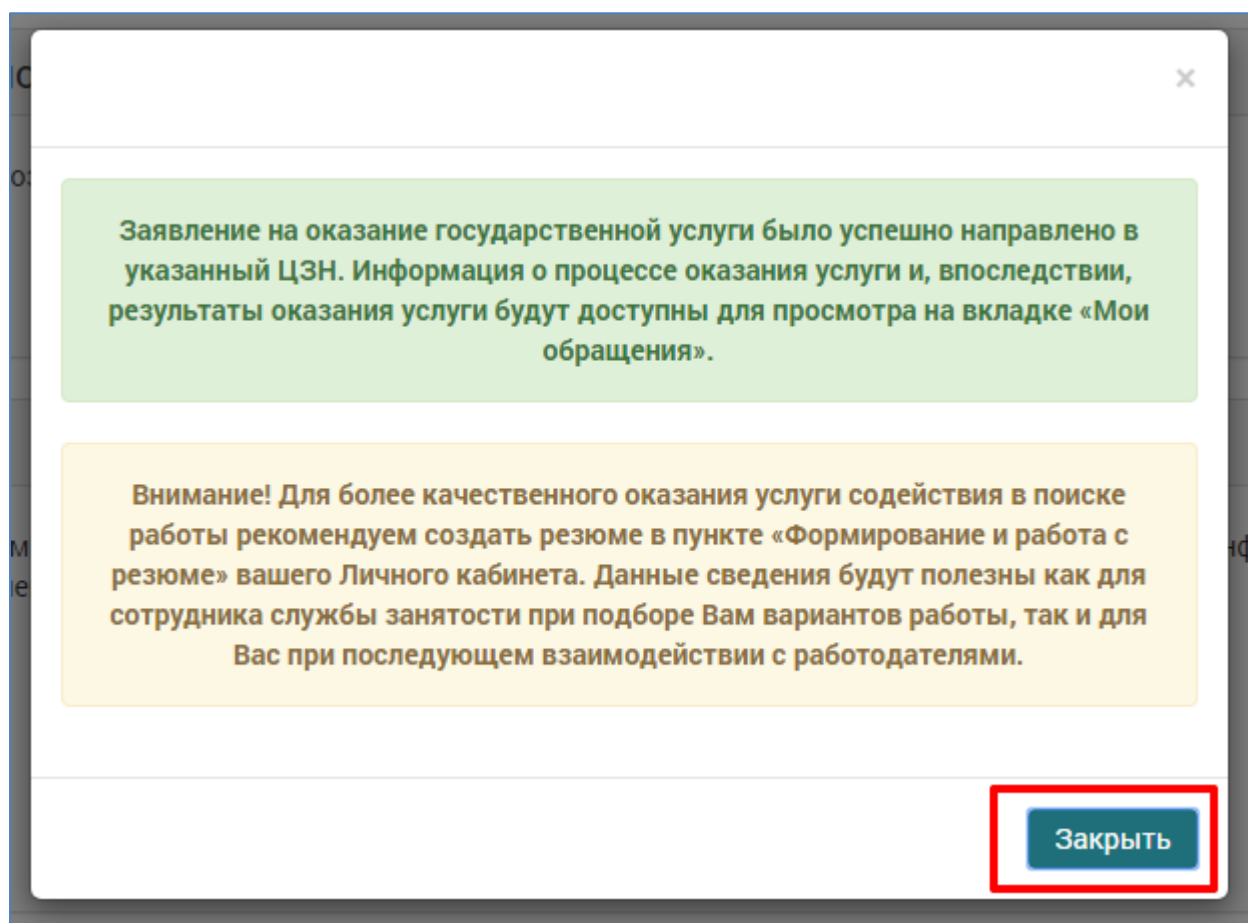
3. ставим галочку "я проинформирован"

Назад

Подать заявление

- ★ заявление-согласие на обработку персональных данных (в том числе получение услуг в электронном виде, согласие на получение смс-уведомлений); (по факту-это отметка на предыдущей странице «согласен на обработку персональных данных»)
- ★ страницы паспорта с фотографией и штампом о регистрации по месту жительства;
- ★ страницы трудовой книжки первую и два последних года работы (прием, увольнение);
- ★ документ, подтверждающий квалификацию;
- ★ справку о среднем заработке за последние три месяца по последнему месту работы;
- ★ ИНН;
- ★ СНИЛС;
- ★ реквизиты банковской карты;
- ★ в случае, если гражданин имеет инвалидность - ИПРА (1 страницу и мероприятия профессиональной реабилитации).

В результате Вы должны увидеть следующее сообщение, которое говорит об успешной подаче заявления.



Результаты рассмотрения Вашего обращения будут отображены в личном кабинете.